УПАТСТВО:

Се најавувате како локален администратор на институција. Од менито *Корисници* пристапувате до линкот *Договорен орган* и во делот **<u>Изберете опција за интеграција за која сте интегрирани на Вашиот веб сајт или сакате да се интегрирате</u>** ги селектирате checkbox полињата за да се отвори iFrame url за соодветната опција за интеграција. Достапни се iFrame url за Планирани набавки, Објавени огласи, Склучени договори и Реализирани договори. За секоја опција за интеграција го селектирате checkbox - от и имате достапни “HTML” тагови кои потребно е да ги копирате и да ги испратите до одржувачите на веб-сајтот на Вашата институција за да можат соодветно да ги внесат.

<u>Доколку веќе сте интегрирани, Ве молиме само селектирајте ги checkbox-овите пред опциите соодветно!</u>

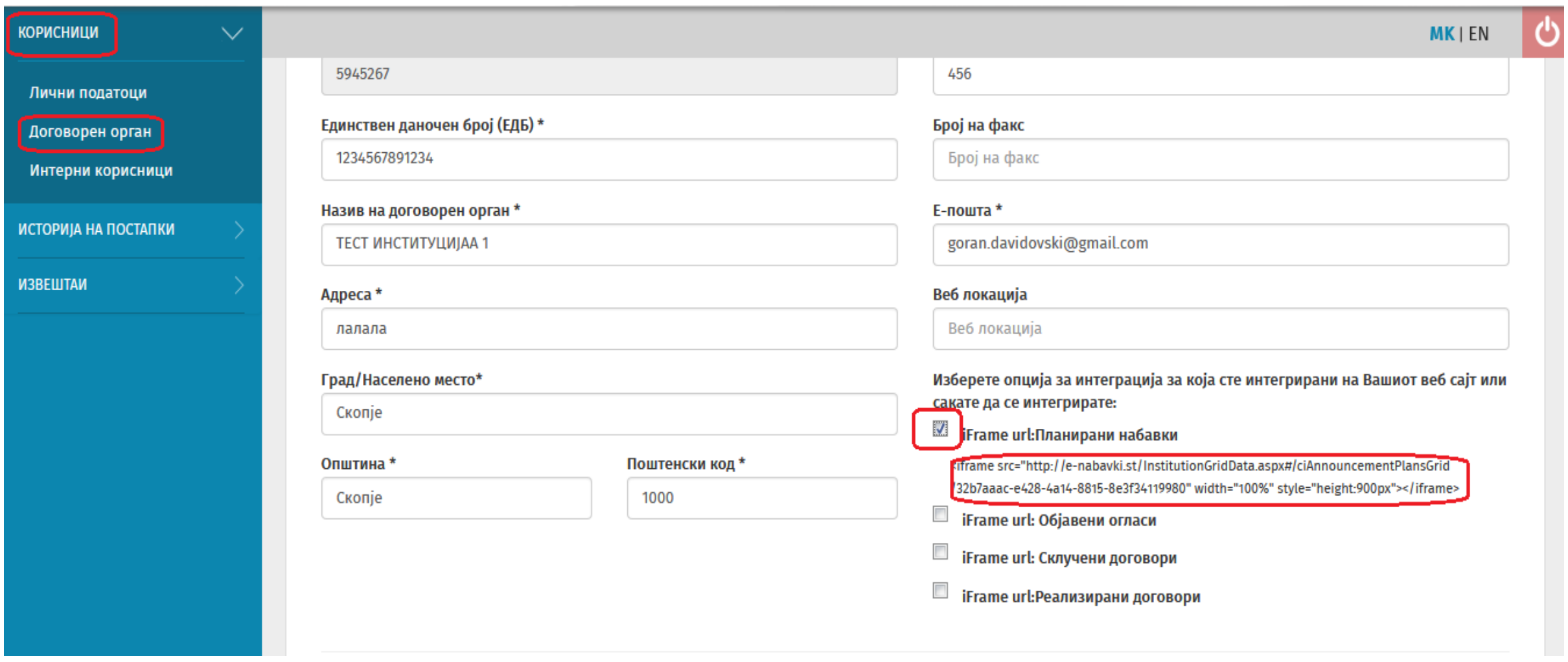

Слика 1 iFrame url

Откако “HTML” таговите се внесени на Вашата интернет страница, автоматски ќе се прикажуваат податоците од годишните планови, огласите, склучените договори и известувањата за реализиран договор објавени на ЕСЈН.

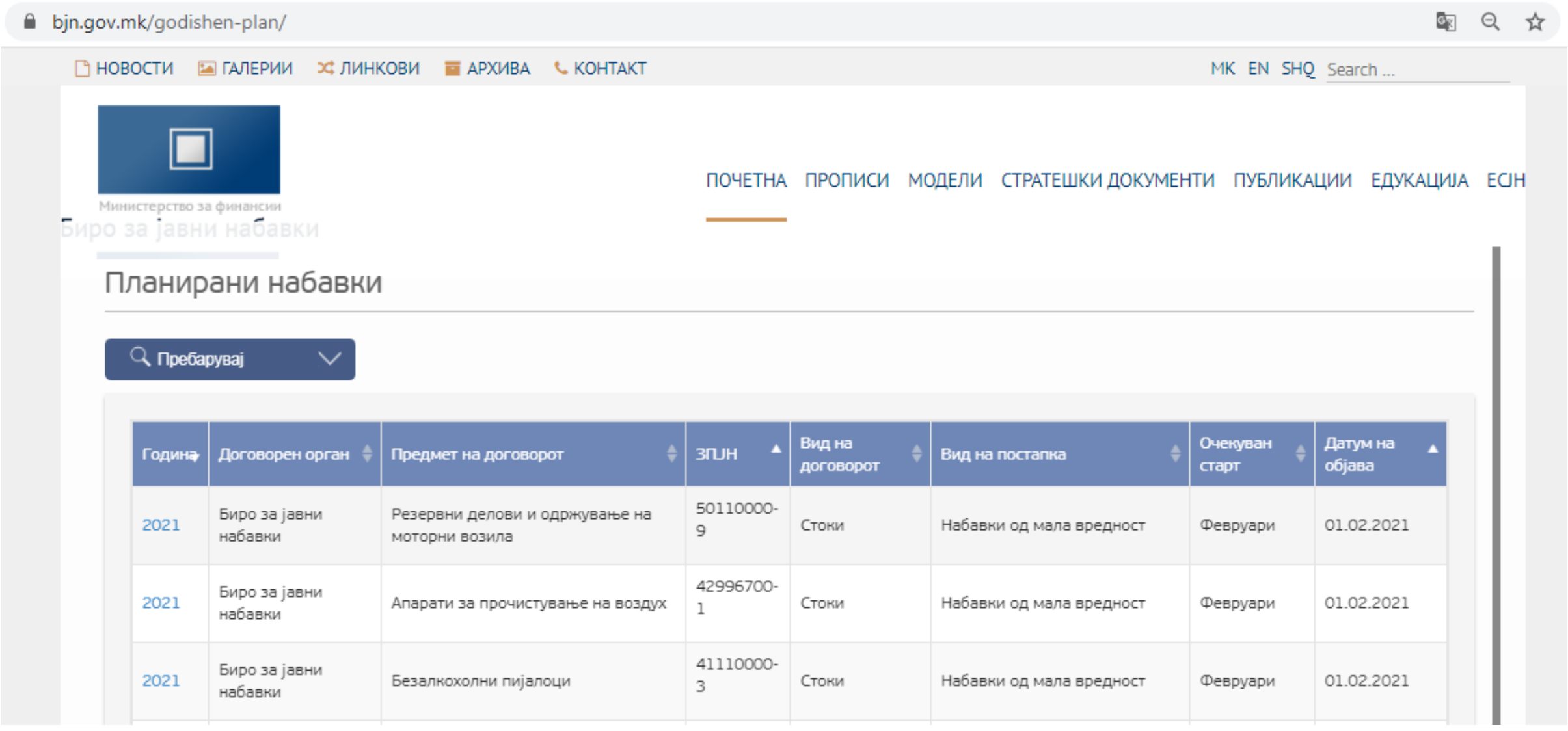

Слика 2 Планирани набавки на веб страницата на Бирото за јавни набавки

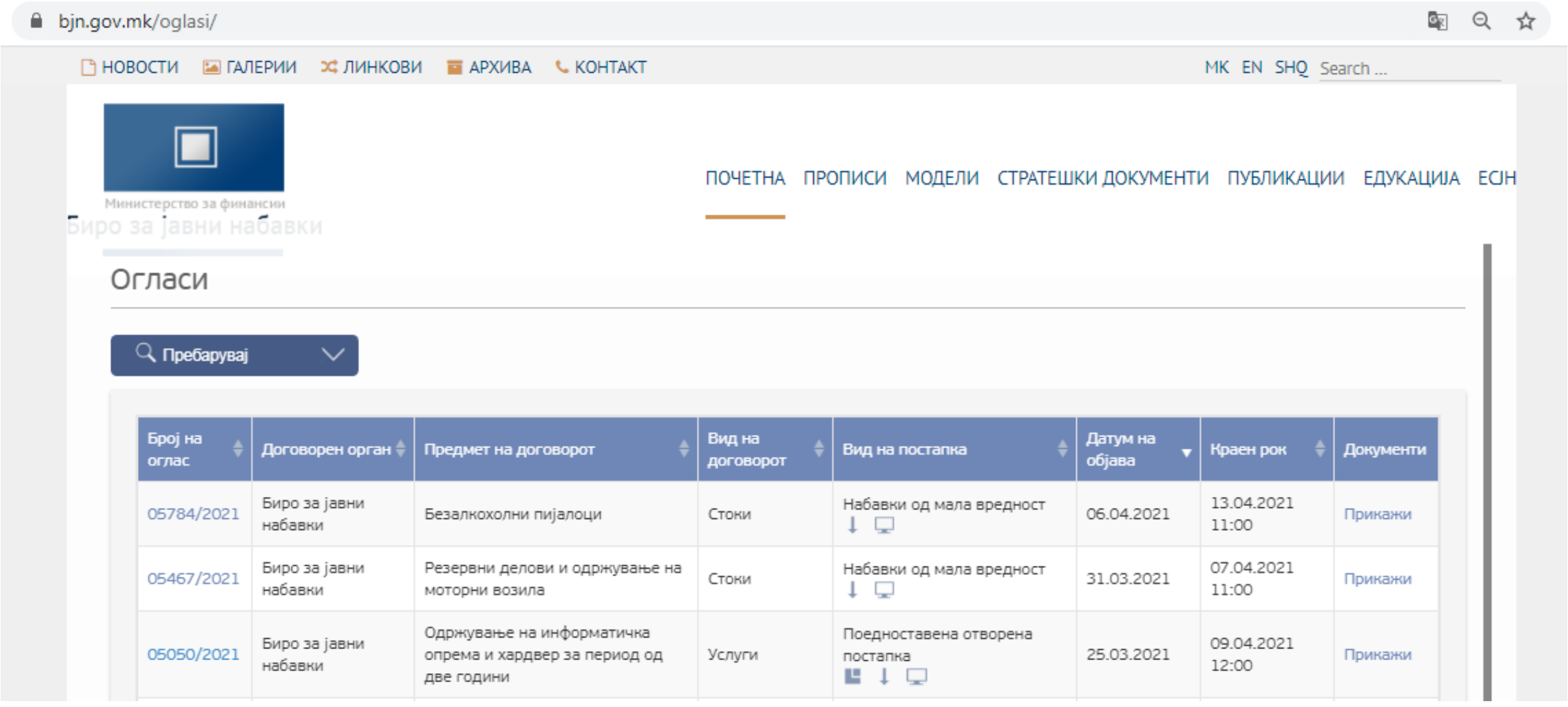

Слика 3 Објавени огласи на веб страницата на Бирото за јавни набавки